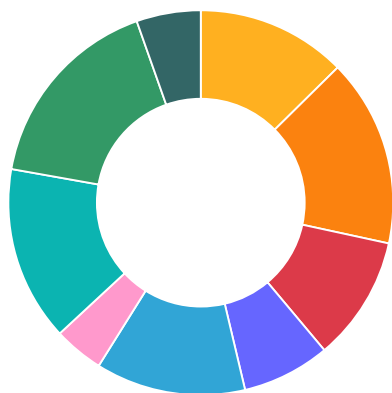


Dotazník ke koronavirové výuce – RODIČE

Odpovědělo celkem 95 účastníků ankety

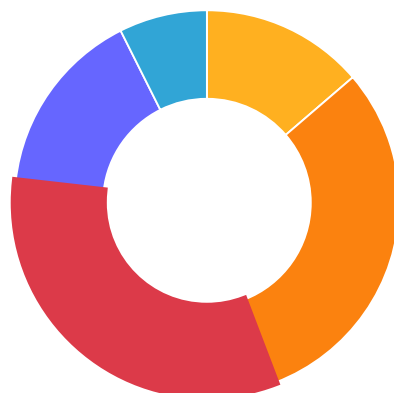


Ve kterém ročníku je dítě, ke kterému se vyjadřujete?



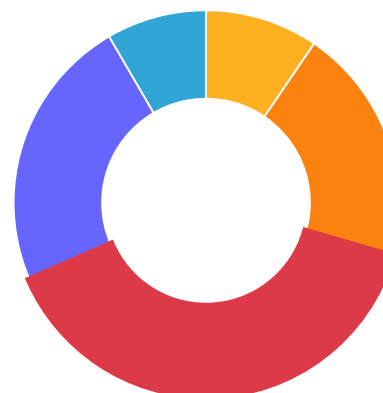
- 1. ročník - 12,6 %
- 2. ročník - 15,8 %
- 3. ročník - 10,5 %
- 4. ročník - 7,4 %
- 5. ročník - 12,6 %
- 6. ročník - 4,2 %
- 7. ročník - 14,7 %
- 8. ročník - 16,8 %
- 9. ročník - 5,4 %

Kolik času jste denně trávili (vy a partner) spoluprací na výuce na dálku?



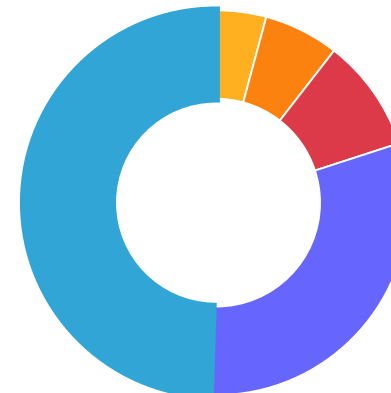
- Žádný, dítě řeší vše samo - 13,7 %
- Méně než hodinu - 30,5 %
- 1-2 hodiny - 32,6 %
- 2-3 hodiny - 15,8 %
- Více než 3 hodiny - 7,4 %

Představovala výuka na dálku zátěž pro život vaší rodiny?



- Určitě ano - 9,5 %
- Spíše ano - 20 %
- Tak napůl - 38,9 %
- Spíše ne - 23,2 %
- Určitě ne - 8,4 %

Byl problém zajistit pro výuku dostatečné technické vybavení?



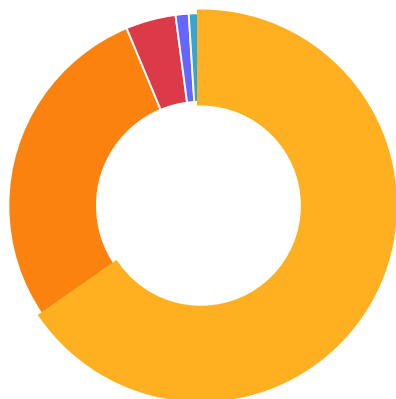
- Určitě ano - 4,2 %
- Spíše ano - 6,3 %
- Tak napůl - 9,5 %
- Spíše ne - 30,5 %
- Určitě ne - 49,5 %

Dotazník ke koronavirové výuce – RODIČE

Odpovědělo celkem 95 účastníků ankety

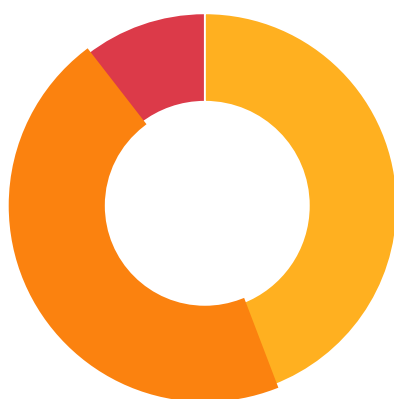


Byli učitelé vůči vám a vašemu dítěti dostatečně vstřícní?



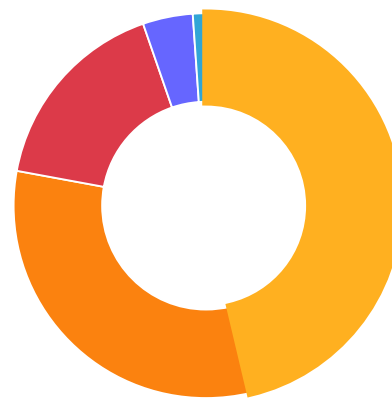
- Určitě ano - 65,3 %
- Spíše ano - 28,4 %
- Tak napůl - 4,2 %
- Spíše ne - 1,1 %
- Určitě ne - 1 %

Zvládalo vaše dítě v domácí výuce plnit požadavky učitelů?



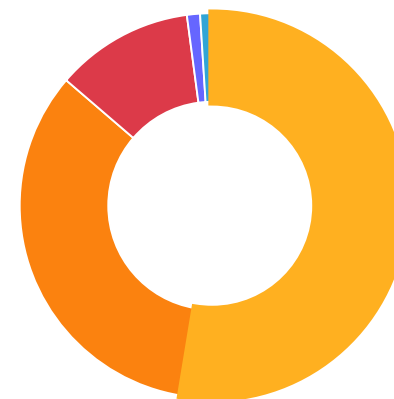
- Určitě ano - 44,2 %
- Spíše ano - 45,3 %
- Tak napůl - 10,5 %
- Spíše ne - 0 %
- Určitě ne - 0 %

Vyhovovala vám forma, jakou byla práce vašemu dítěti zadávána?



- Určitě ano - 46,3 %
- Spíše ano - 31,6 %
- Tak napůl - 16,8 %
- Spíše ne - 4,2 %
- Určitě ne - 1,1 %

Dostávalo vaše dítě od učitelů dostatečnou zpětnou vazbu?



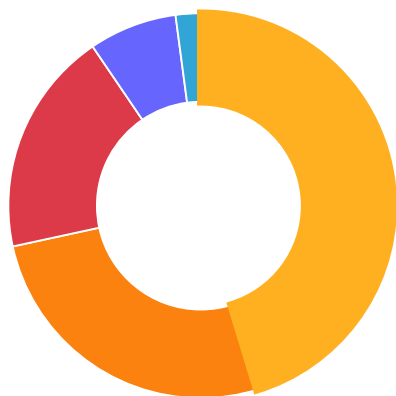
- Určitě ano - 52,6 %
- Spíše ano - 33,7 %
- Tak napůl - 11,6 %
- Spíše ne - 1,1 %
- Určitě ne - 1 %

Dotazník ke koronavirové výuce – RODIČE

Odpovědělo celkem 95 účastníků ankety

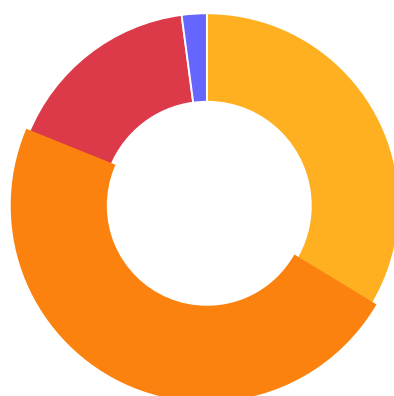


Získal/a jste lepší představu o tom, co a jak se vaše dítě učí?



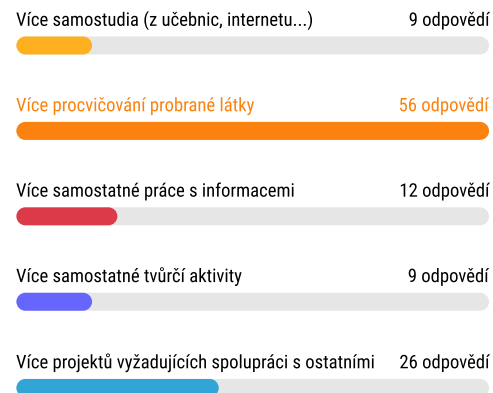
- Určitě ano - 45,3 %
- Spíše ano - 26,3 %
- Tak napůl - 18,9 %
- Spíše ne - 7,4 %
- Určitě ne - 2,1 %

Zdály se vám úkoly, které dostávalo vaše dítě, smysluplné?

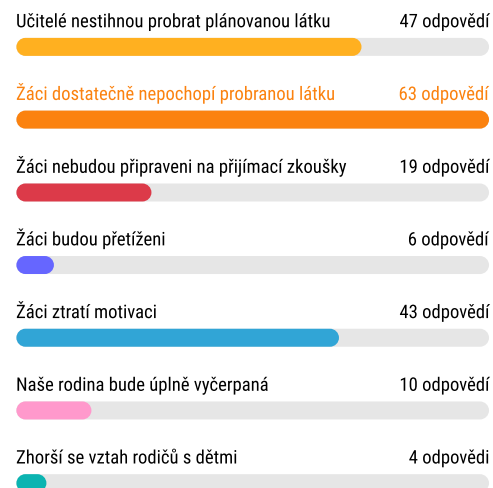


- Určitě ano - 33,7 %
- Spíše ano - 47,4 %
- Tak napůl - 16,8 %
- Spíše ne - 2,1 %
- Určitě ne - 0 %

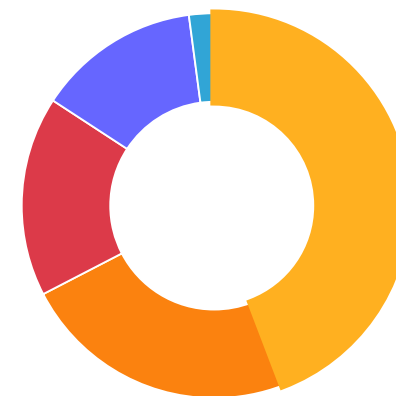
Kterých úkolů pro vaše dítě mělo být podle vás více?



Obával/a jste se některých negativních důsledků uzavřených škol?



Doplňoval/a jste výuku ještě nějakými úkoly z vlastní iniciativy?



- Vůbec ne - 44,2 %
- Jednou za týden - 23,2 %
- Dvakrát týdně - 16,8 %
- Jednou za den - 13,7 %
- Několikrát za den - 2,1 %